


3. RefWorks①

登録





皆さんの学習、研究を サポートしてくれるツール

- ・ 天理大学が契約している文献管理ツール。
- ・ 参考にした図書、雑誌の書誌情報や、Webサイト等の記録を簡単に保存できる。
- ・ 参考文献リストを簡単に作成できる。
- ・ TUメールで登録し、学外でも利用可能。

情報ライブラリーHPを開く

天理大学HP

The screenshot shows the Teikyo University homepage. The top navigation bar includes links for '訪問者別' (By Visitor), '受験生の方' (For Applicants), '在学生の方' (For Students), '検索' (Search), 'アクセス' (Access), '関連施設' (Related Facilities), 'Language', 'お問合せ' (Contact Us), and '資料請求' (Request Materials). Below this, the '情報ライブラリー' (Information Library) link is highlighted with a red dashed box and a red arrow. The main content area features a large banner with the text '天理大学は15学科へ' (Teikyo University has 15 departments) and a red arrow pointing down to the library page.

情報ライブラリー

The screenshot shows the Teikyo University Information Library homepage. The top navigation bar includes links for 'HOME', '教育・研究', and '情報ライブラリー'. The main content area features a section titled '新着情報' (New Information) with a list of recent updates. Below this, there are buttons for 'トピックス一覧を見る' (View Topics List) and 'イベントカレンダーを見る' (View Event Calendar). The bottom section includes a search bar and a link to 'TAF Search詳細検索はこちら' (Click here for TAF Search detailed search).

HOME > 教育・研究 > 情報ライブラリー

教育・研究

情報ライブラリー

新着情報

- 2023.04.11 **NEW** 【情報ライブラリー】西蔵和泉先生の絵 展示替えのお知らせ
- 2023.04.01 【情報ライブラリー】情報ライブラリー分館（医療）の利用開始
- 2023.03.30 【情報ライブラリー】【DVD 展示】短い時間でサクッと観られる映画
- 2023.03.15 【情報ライブラリー】【DVD 展示】短い時間でサクッと観られる映画

> トピックス一覧を見る

> イベントカレンダーを見る

TAF Searchで図書や雑誌、学術情報を検索してみよう

ここからTAF Searchで学術情報を検索

検索

TAF Search詳細検索はこちら



TEA-OPAC(蔵書検索)

情報ライブラリー

- ライブラリーニュース
- イベント案内
- 情報ライブラリーのブックログ
- 天理大学ピア・サポーターズのブックログ

情報ライブラリー

新着情報

2023.04.11 NEW 【情報ライブラリー】 西蔵和泉先生の絵 展示替えのお知らせ

2023.04.01 【情報ライブラリー】 情報ライブラリー分館(医歯)の利用開始

2023.03.30 【情報ライブラリー】 【DVD 展示】 短い時間でサクッと観られる映画

情報ライブラリー

イベントカ

情報を検索してみよう

館内案内

Uテラス

資料の調べ方について

Web版 データベース

電子ブック

RefWorks(文献管理ツール)

TAF Search詳細検索はこちら

RefWorks
(文献管理ツール)

RefWorks
ログイン

RefWorks(文献管理ツール)

新RefWorksログイン

RefWorks

アカウントを作成する



研究を簡単に

RefWorksを使用するためにサインイン

電子メールアドレスを入力してください

パスワードを入力してください ☐ 表示

パスワードをお忘れですか？

サインイン

 所属機関からのログインを使用 

① アカウントを作成する

① 「アカウントを作成する」 をクリック

すでにアカウントをお持ちですか？ ログイン

RefWorksの使用を開始

(RefWorks契約中の機関で使用可能)

始めるにはご所属機関のメールアドレスを入力してください

②

お客様のアカウントの管理（Web サイトへのログインやパスワードを忘れた場合のリセットなど）、システムの E メール受信に使用されます。お客様の E メールが公開されることはありません。

③

チェック

アカウントの作成に関するヘルプが必要ですか？

[ナレッジセンターにアクセス](#)

② TU Mail
のアドレスを入力

③ 「チェック」
をクリック



朗報です！ RefWorksを以下
でご利用いただけます：
Tenri University.

新規アカウントを作成する
入力必須 *

④

パスワード *

6 文字以上（文字と数字のみ可）で指定してください。 *

ProQuest は、あなたまたはあなたの所属機関が ProQuest に
提供した個人データ（氏名、メールアドレス、ユーザーに関するその
他の情報）を、RefWorks サービスを提供する目的でのみ使用
します。
データ保護およびプライバシーに関する情報は、あなたの所属機関です。ProQuest
機関の間で締結された契約に準じます。

⑤

サインアップ

OR



所属機関からのログインを使用 ▼

④パスワード(6文字以上)を入力

⑤「サインアップ」をクリック

RefWorks の使用を開始する
には、アカウントをアクティベート
する必要があります

⑥ご自分の「TU Mail」を開いてください

差出人 RefWorks <refworks@proquest.com> ☆

件名 **Account Activation**

無効な電子メールアドレスを使用されましたか？

やり直す



メールが届かないときや、メールアドレスを
間違えたときは「やり直す」



To confirm your RefWorks account, click this link:

<https://refworks.proquest.com/account/activate.html?eml=>

If clicking it doesn't work, cut and paste this link

If you didn't register for RefWorks simply hit th

Best,

- The RefWorks Team

If you have any concerns, please contact us at <https://www.proquest.com/contact/general-contact.html>

⑦メール本文の
こちらのリンクをクリック



Please complete your Tenri Unive

入力必須*

⑧名前を入力
(左に「名」 右に「姓」)

名*

名

名前(姓)*

名前(姓)

ログインしたときの画面、および RefWorks アカウントから送信された E メール (フォルダを共有する場合など) に表示されます。

注目分野

Other

役職*

Student, Undergraduate

機関設定を更新することができません。

機関設定を更

⑨注目分野-「Other」

役職-「Student , Undergraduate」を選択

⑩「次へ」

→「チュートリアルをスキップ」

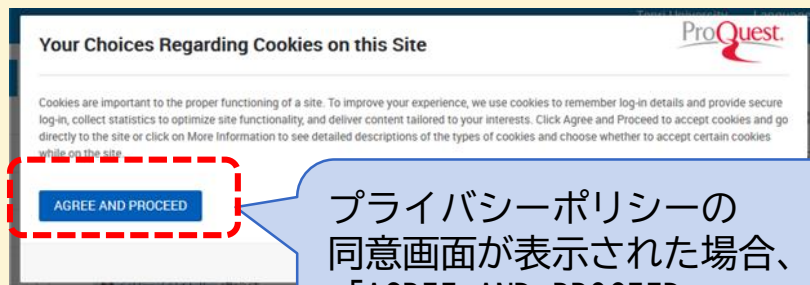
→「終了」

⑩

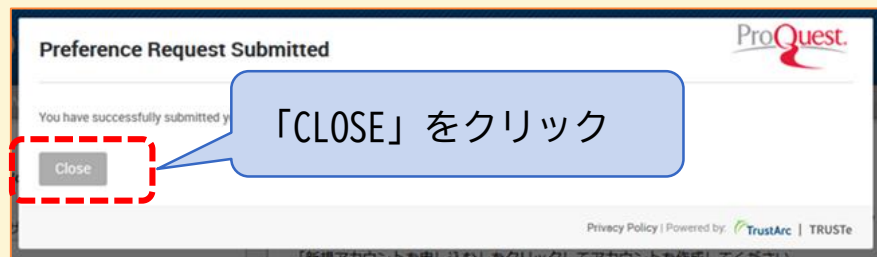
次へ

こんな画面が出てきたら…

①



プライバシーポリシーの
同意画面が表示された場合、
「AGREE AND PROCEED」
(同意して進む) をクリック



「CLOSE」 をクリック

②



「はい、同意します。」
をクリック